



佛山扶持通

佛山市扶持资金综合服务平台

移动端使用手册

(申报用户)

主办单位：佛山市人民政府

承办单位：佛山市财政局

承建单位：广州政企互联科技有限公司

2021 年 6 月

目录

一、移动端注册指引.....	3
1.1 企业注册.....	3
1.2 企业登录.....	5
1.3 添加银行账户.....	6
1.4 完善单位信息.....	9
二、移动端申报指引.....	10
2.1 申领指引.....	10
2.2 申诉指引.....	11

佛山扶持通

一、移动端注册指引

1.1 企业注册

1) 微信小程序搜索“佛山扶持通”，进入小程序后，点击左上方“立即登录”，选择“单位登录”，点击“粤信签登录”；



2) 点击右下方“注册账号”，选择“注册法人账户”；根据提示填写注册信息，注意：“法人名称”表示“单位名称”，“法人证件号码”表示“单位统一社会信用代码”，请勿填错；

上午11:52 下午2:49 上午11:45

账号密码登录 注册 注册 注册

正在登录到佛山扶持通

注册法人账户 注册个人账户

法人登录账号
6~20位，仅含数字、字母、下划线中的两种以上

密码
8~20位，仅含数字、大/小写字母、特殊字符中的三种以

确认密码
请再次输入密码

法人名称
请输入企业、个体工商户、政府机关、社会团体等的名称

法人证件类型
请选择证件类型 选择

法人证件号码
请输入证件号码

法人证件地址
请选择证件地址 选择

法人证件详细地址
请填写证件详细地址

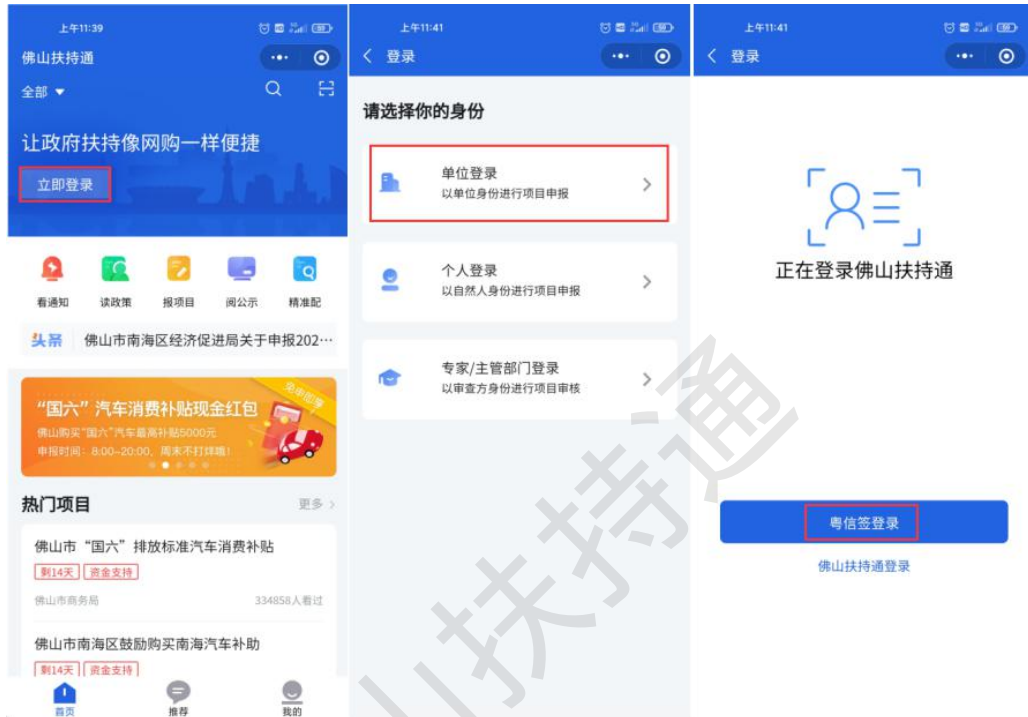
登录
请输入登录账号
请输入登录密码
图形验证码
请输入图形验证码
找回密码/账号 注册账号

本服务由数字广东公司提供技术支持
广东省政务服务数据管理局保障您的个人信息安全
咨询电话：020-12345

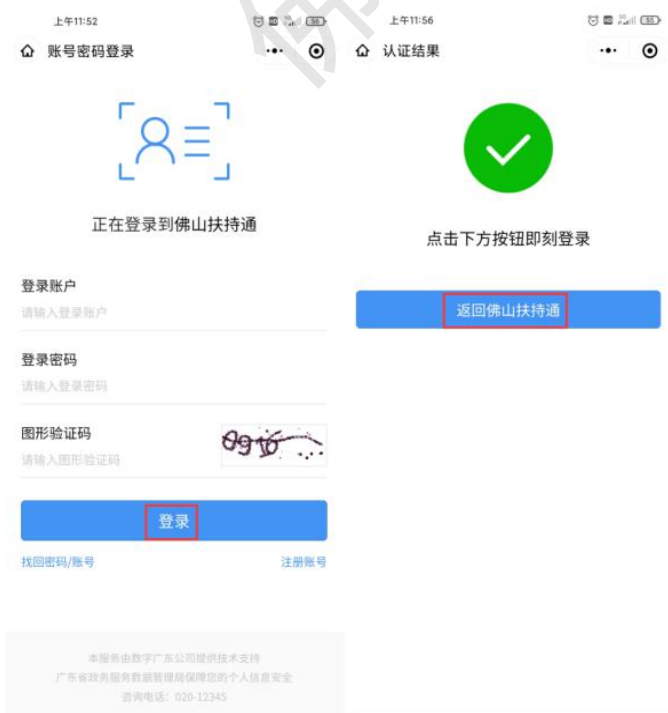
本服务由数字广东公司提供技术支持
广东省政务服务数据管理局保障您的个人信息安全
咨询电话：020-12345

1.2 企业登录

1) 进入小程序后, 点击左上方“立即登录”, 选择“单位登录”, 点击“粤信签登录”, 若在 2020 年 5 月 13 日之前注册过账号, 请点击下方“佛山扶持通登录”

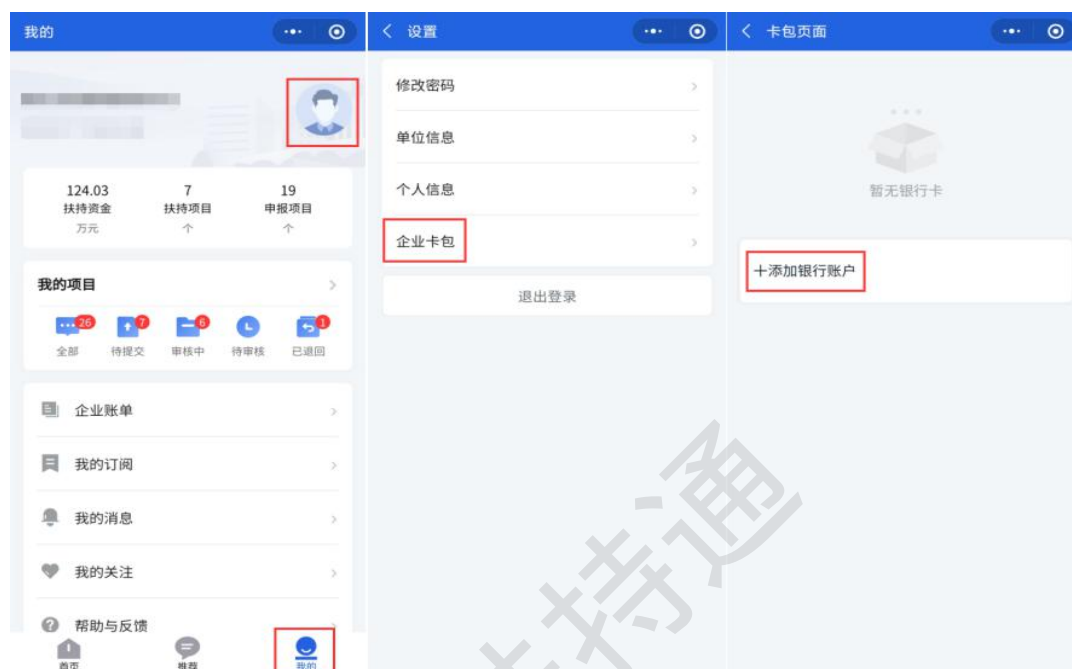


2) 输入账号密码, 完成登录, 点击“返回佛山扶持通”, 添加银行账户;



1.3 添加银行账户

1) 在首页点击右下方“我的”，点击右上方头像，进入选择“企业卡包”，选择“添加银行账户”。



2) 选择开户银行，输入银行账号，右下方选择“保存”后，选择“开始验证”，查看银行到账情况，并填写验证金额。**注意：验证金额预计五秒内到账，不会发送到账短信，需要贵单位财务查看银行流水账单。**

The image displays three sequential screenshots of a mobile application interface, overlaid with a large, light gray watermark reading "佛山扶持通".

Left Screenshot (Add Bank Account): The screen is titled "添加卡包" (Add Card Pack) and "添加银行账户" (Add Bank Account). It contains three input fields: "开户银行" (Opening Bank) with placeholder text "请输入开户银行", "开户户名" (Opening Account Name) with placeholder text "请输入开户户名", and "银行账号" (Bank Account Number) with placeholder text "请输入银行账号". At the bottom, there are two buttons: "取消" (Cancel) and "保存" (Save).

Middle Screenshot (Verify Account): The screen is titled "验证页面" (Verify Page) and "账户信息" (Account Information). It contains a block of text: "点击右下方开始验证后，平台委托广州政企互联科技有限公司（佛山扶持通技术支持单位）即时往贵司的银行账户中随机打入一定金额，请联系财务查看银行明细帐，收到金额后需在此回填收到的金额，以此确认该账户是否归属于贵司名下，该验证金额24小时内有效。" (After clicking the start verification button in the bottom right, the platform entrusts Guangzhou Government-Enterprise Interlink Technology Co., Ltd. (Foshan Support and Promotion Technology Support Unit) to randomly deposit a certain amount into your company's bank account. Please contact the finance department to check the bank statement details. After receiving the amount, you need to fill in the received amount here to confirm whether the account belongs to your company. This verification amount is valid for 24 hours.) Below the text is a red-bordered input field labeled "验证金额" (Verification Amount) with placeholder text "输入对公账户收到的金额" (Enter the amount received in the company account). At the bottom, there are two buttons: "取消" (Cancel) and "开始验证" (Start Verification).

Right Screenshot (Verify Account): This screenshot is identical to the middle one, showing the "验证页面" (Verify Page) and "账户信息" (Account Information) screen with the same text and input field.

3) 选择卡包中的一张银行卡，设为“默认银行账户”，即可开始申报。

注意：必须设为默认银行账户后方可进行项目申报。



4) 若已退出验证界面，可在 24 小时内重新进入“企业卡包”，点击状态为“验证中”的银行卡，填写到账金额。



1.4 完善单位信息

1) 点击右下方“我的”，再点击右上方“头像”，选择“单位信息”，完善单位信息后，点击下方“保存”，待屏幕中部弹出“保存成功”后即可开始申报。



2) 若“财务信息”处单位公户信息为空或有误，请返回头像处，点击“企业卡包”进行修改。

二、移动端申报指引

2.1 申领指引

1) 登录账号后，点击首页弹出的补贴红包，进入红包领取界面，确认系统自动检测的项目信息，若无误即可提交，补贴资金会实时转账默认银行卡账户，请确认资金到账情况。



2.2 申诉指引

1) 若没有红包弹出请在首页点击右上方“放大镜”，搜索“小微工业企业”，选择“2021年佛山市小微工业企业上规模奖励”，点击申报时若提示“不符合申报条件”，请点击“去申诉”，填写申诉表后点击“提交”即可。

